

PROGRAMMI OPERATIVI NAZIONALI 2007-2013

Obiettivo "Convergenza"

Programmazione Fondi Strutturali 2007/2013- PON
“Competenze per lo Sviluppo” Fondo Sociale Europeo

Obiettivo E) Sviluppare attività di rete tra gli attori del sistema e con le istanze del territorio Azione E.2 - Interventi per la creazione di reti su diverse aree tematiche e trasversali (educazione ambientale, interculturale, competenze di base, ecc.)

ISTRUZIONI TECNICHE PER ISCRIZIONE ON LINE
AI CORSI DI FORMAZIONE IN PRESENZA E2

Dal link dedicato “iscrizioni alla formazione in presenza E2” sulla home page del sito dei PON-scuola <http://www.istruzione.it/web/istruzione/pon> si raggiunge la maschera di accesso alle iscrizioni online (Fig.1).

Fig. 1



Nella maschera per il login (Fig.2) occorre poi inserire il proprio codice fiscale ed il codice meccanografico della scuola di appartenenza; per cercare eventualmente il codice meccanografico utilizzare l'apposito strumento di ricerca a disposizione nella pagina.

Fig. 2

Iscrizione ai corsi in presenza E2

Inserire il proprio codice fiscale e il codice meccanografico della scuola di appartenenza

Codice Fiscale

Codice meccanografico

Altrimenti, se il codice meccanografico non è conosciuto, utilizzare per trovarlo i seguenti criteri di ricerca:

Regione

Provincia

Tipologia Istituto

Denominazione istituto

Località

Una volta entrati nell'area di iscrizione ai corsi di formazione in presenza (Fig.3), sarà necessario convalidare i dati della propria scheda anagrafica, poi, per quanto riguarda l'offerta E2, sarà possibile scegliere il percorso selezionandolo dall'elenco dei diversi piani di formazione cui fanno riferimento i materiali sul sito <http://risorsedocentipon.indire.it> :

- Educazione linguistica e letteraria in ottica plurilingue (Poseidon)
- M@t.abel
- Lingua, letteratura e cultura nella dimensione europea ITALIANO
- Lingua, letteratura e cultura nella dimensione europea: LINGUE STRANIERE
- Educazione Scientifica.

Si ricorda che le iniziative E2, relative alle risorse disciplinari, sono riservate ai soli docenti.

Fig. 3

Istituto di appartenenza: GORJUX BARC090009				
Iscrizione ai corsi in presenza E2				
Nome				
Cognome				
Codice Fiscale				
Disciplina insegnata				
E-Mail				
Scheda anagrafica				
Modulo di Formazione	Scuola presidio assegnata	Data inizio formazione	Data fine formazione	
Educazione linguistica e letteraria in ottica plurilingue				<input type="button" value="Iscrizione"/>
M@t.abel				<input type="button" value="Iscrizione"/>
Lingua, letteratura e cultura nella dimensione europea: ITALIANO				<input type="button" value="Iscrizione"/>
Lingua, letteratura e cultura nella dimensione europea: LINGUE STRANIERE				<input type="button" value="Iscrizione"/>
Educazione Scientifica				<input type="button" value="Iscrizione"/>

Potrà accadere che nell'iscriversi il docente trovi una registrazione a suo nome già inserita dal Dirigente Scolastico della propria scuola; in questo caso questa sarà indicata dalla scritta "Iscrizione validata da scuola" (Fig.4).

Fig. 4

Istituto di appartenenza: GORJUX BARC090009				
Iscrizione ai corsi in presenza E2				
Nome				
Cognome				
Codice Fiscale				
Disciplina insegnata				
E-Mail				
Scheda anagrafica				
Modulo di Formazione	Scuola presidio assegnata	Data inizio formazione	Data fine formazione	
Educazione linguistica e letteraria in ottica plurilingue				<input type="button" value="Iscrizione"/>
M@t.abel	BAIS017009 I.I.S.S. (I.T.C. - I.T.G.) VIA MATER DOMINI 74 CASTELLANA GROTTE	01/09/2012	31/12/2012	<input type="button" value="Iscrizione validata da Scuola"/>
Lingua, letteratura e cultura nella dimensione europea: ITALIANO				<input type="button" value="Iscrizione"/>
Lingua, letteratura e cultura nella dimensione europea: LINGUE STRANIERE				<input type="button" value="Iscrizione"/>
Educazione Scientifica				<input type="button" value="Iscrizione"/>

Scelto la formazione d'interesse e cliccando sul tasto ISCRIZIONE (Fig.3), il docente entrerà quindi nell'area 'Scegli scuola Presidio' (Fig.5) dove potrà cercare il presidio di suo interesse all'interno del territorio¹. La funzione 'Mappa dei presidi della regione' offre la possibilità di visualizzare la collocazione del presidio sul territorio.

Fig. 5



Una volta ricercato il Presidio di proprio interesse, sarà possibile selezionarlo cliccando sulla cartellina blu in corrispondenza della colonna 'Scegli' (Fig.6).

Nel caso in cui il presidio abbia chiuso le iscrizioni apparirà la scritta "Iscrizioni chiuse".

Fig. 6

Fig. 6

Sceita della Scuola Presidio

Regione

Provincia

Denominazione istituto




Località

Puglia

BARI

Cerca

Mappa dei presidi della regione

Codice▼	Tipo Istituto	Denominazione	Provincia	Località	CAP	Data inizio formazione	Data fine formazione	Num. posti disponibili	Scegli
BAMM19700X	SCUOLA SECONDARIA DI I GRADO	SAN GIOVANNI BOSCO	BA	SANTERAMO IN COLLE	70029	27/02/2012	14/05/2012	23	
BARC090009	IST PROF PER I SERVIZI COMMERCIALI E TURISTICI	GORJUX	BA	BARI	70125	21/10/2012	19/11/2012		<div>Iscrizione Chiusa</div>
						21/10/2012	19/11/2012		<div>Iscrizione Chiusa</div>
BARI05000G	IST PROF INDUSTRIA E ARTIGIANATO	I.P.S.I.A. 'ARCHIMEDE'	BA	BARLETTA	70051	07/11/2011	08/06/2012		<div>Iscrizione Chiusa</div>
						03/09/2012	30/11/2012	24	
						02/04/2012	08/06/2012	25	
BATD01000Q	IST TEC COMMERCIALE	ROMANAZZI	BA	Bari	70125	24/10/2011	30/12/2011		<div>Iscrizione Chiusa</div>
BATD030001	IST TEC COMMERCIALE	G. DELL'OLIO	BA	BISCEGLIE	70052	16/01/2012	31/12/2012		<div>Iscrizione Chiusa</div>
BATD25000X	IST TEC COMMERCIALE	ITC 'MARCO POLO'	BA	RIONE POGGIOFRANCO	70124	01/10/2011	31/12/2012		<div>Iscrizione Chiusa</div>

A questo punto una finestra di dialogo chiederà di confermare la scelta (Fig.7).

¹ Nel caso in cui la persona interessata provveda ad iscriversi personalmente e desideri poi cancellare l'iscrizione effettuata, potrà farlo autonomamente accedendo nuovamente al sistema dal link di iscrizione ed utilizzando poi, una volta entrato a sistema, la funzione **'cancella iscrizione'**.

Fig. 7

Regione: **Puglia**
 Provincia: **BARI**
 Denominazione istituto:
 Località:

Codice	Tipo Istituto	Denominazione	Provincia	Località	CAP	Data inizio formazione	Data fine formazione	Num. posti disponibili	Scegli
BAMM19700X	SCUOLA SECONDARIA DI I GRADO	SAN GIOVANNI BOSCO	BA	SANTERAMO IN COLLE	70029	27/02/2012	14/05/2012	23	
BARC090009	IST PROF PER I SERVIZI COMMERCIALI E TURISTICI	GORJUX	BA	BARI	70125	21/10/2012	19/11/2012		Iscrizioni Chiuse
						21/10/2012	19/11/2012		Iscrizioni Chiuse
BARI05000G	IST PROF INDUSTRIA E ARTIGIANATO	I.P.S.I.A. 'ARCHIMEDE'	BA	BARLETTA	70051	07/11/2011	08/06/2012		Iscrizioni Chiuse
						03/09/2012	30/11/2012	24	
						02/04/2012	08/06/2012	25	
BATD01000Q	IST TEC COMMERCIALE				70125	24/10/2011	30/12/2011		Iscrizioni Chiuse
BATD030001	IST TEC COMMERCIALE				70052	16/01/2012	31/12/2012		Iscrizioni Chiuse
BATD25000X	IST TEC COMMERCIALE				70124	01/10/2011	31/12/2012		Iscrizioni Chiuse

Message from webpage
 Confermi l'iscrizione al corso della scuola presidio

La procedura di iscrizione del corsista termina (Fig.8) con l'invio automatico del sistema di una mail dall'Istituto Presidio scelto al corsista per confermare la registrazione dei dati iscrizione (Fig.9); nella mail si ricorda inoltre che **l'iscrizione al corso è completa ed effettiva solo successivamente all'inoltro effettuato dal DS della scuola di appartenenza del corsista.**

Fig. 8

La richiesta di iscrizione a Educazione linguistica e letteraria in ottica plurilingue
 è stata inoltrata al suo istituto di appartenenza: **GORJUX BARC090009**
 (segue un e-mail di conferma)

Fig. 9

Da: I.P.S.I.A. 'ARCHIMEDE' [bari05000g@istruzione.it]
 A:
 Cc:
 Oggetto: Conferma di registrazione dati iscrizione

Gent.le

Le confermiamo con la presente di aver registrato a sistema i dati relativi alla sua iscrizione a:

Educazione linguistica e letteraria in ottica plurilingue corso 1 (Poseidon) - in presenza 9 che si terrà dal 2012-09-03 al 2012-11-30 presso l'Istituto I.P.S.I.A. 'ARCHIMEDE' VIA MADONNA DELLA CROCE, 223 BARLETTA 70051 BA

L'iscrizione al corso sarà completa e diventerà effettiva solo ed esclusivamente dopo l'inoltro effettuato dalla sua scuola di appartenenza entro i termini previsti.

Cordiali saluti

Per eventuali segnalazioni di problematiche tecniche inerenti il sistema informatico o inerenti la procedura di iscrizione on line è possibile contattare l'help desk dell'ANSAS –EX INDIRE

tel.055 2380396 - 417- 575 - 579 dal lunedì al venerdì ore 10-13/ 14-17 o scrivere a pon@indire.it